Universitat Internacional de Catalunya

EU CERTIFICATE APPLICATION



STUDENT NIE RENEWAL

INDEX:



- 1. **IMPORTANT POINTS**
- 2. APPLICATION PROCESS
- 3. REQUIRED DOCUMENTS
 - Application form
 - FEES FORM NO. 790 (code 052)
 - TIE card
 - Copy of valid passport
 - Civil registration certificate "empadronamiento"
 - Transcript
 - Letter of acceptance from UIC Barcelona
 - Health insurance
 - Proof of economic resources

4. TRAVELLING DURING THE RENEWAL PROCESS

If you need to travel while your NIE is being renewed, you must apply for a travel permit ("autorización de regreso").

5. CITA DE HUELLAS

How to get the student card once your renewal application is approved.



6. ANNEXED PICTURES

Sample images of key documents.

1. IMPORTANT POINTS

- All of this information was taken from <u>the official website</u> of the Spanish Ministry of Labour, Migration and Social Security on 15th September 2021. However, as this information may be subject to changes, we highly recommend that you VERIFY IT WITH THE LOCAL AUTHORITIES AT THE SPANISH MINISTRY BEFOREHAND.
- You may renew your TIE up to 60 days before and 90 days after the expiry date.
- While it usually takes around 2 weeks to find out whether or not your application has been accepted, the authorities may take as long as three months to respond to your request.
- You must have a permanent address at the time of application. If you have not changed your address since you obtain your first TIE you don't need to show again the Civil Registration Certificate ("empadronamiento"). However it is important that you know that foreign people have to renew their certificate at least once every two years at the City hall, that means you need to communicate you still live in the same place to the City hall.
- Foreign language documents must be translated into Spanish by an official sworn translator. Click <u>here</u> for the 2023 list of Ministry-approved translators.
- Once the decision regarding your application has been made, you must <u>make</u> <u>an appointment at your local police station</u> to get your physical card (TIE). That is called "Cita de Huellas", and it is explained on page 6.
- Student residence permit allows students to work up to 30 hours per week. There is no need to apply for a work permit but the TIE card (physical card) must be valid.
- Please feel free to contact our legal advisor, Ms <u>Ida Quintián</u>, if you have any questions regarding the renewal process. Please note that information and guidance is provided free of charge by the University. However, you will be charged if you would like her to submit the application on your behalf.



2. APPLICATION PROCESS

There are three ways to submit your application: By digital certificate, at the post office and in person.

- At any post office through the ORVE system: you need to submit the original document plus a copy of each of the required documents at the post office. This has a cost of between €5 and €10. The recipient is "La Oficina de Extranjería, and the ORVE code is **EA0040477.** This code must be provided to the person in charge of the post office.
- By digital certificate through the <u>MERCURIO</u> application. You can apply for a digital certificate at the Barcelona <u>City Council.</u>
- In person at a public registry, such as the one located at C/ Bergara no. 6. This
 option is the least advisable, as it will take a month to find out whether or not your
 application has been accepted. Now you will need to make an appointment, which
 you can find by contacting them at: REGISTROEXTRANJERIAOAMRdg.cat@correo.gob.es

3. <u>REQUIRED DOCUMENTS</u>

All foreign documents must be legalised; if the document is in a language other than Spanish, it must be translated by a sworn translator.

A) EX-00 APPLICATION FORM

The application form must be duly completed and signed. Click here to download.

If you do not use a digital certificate, all notifications will be sent by letter to your home address. Please note that it is very important that there is someone in the house during the process, as you must respond to the letter within ten days of receipt.

When filling out the form, please check the following box <u>only when you have a digital</u> <u>certificate:</u>



CONSIENTO que las comunicaciones y notificaciones se realicen por medios electrónicos (6)

B) FEES – FORM NO. 790 (code 052)

The cost of the fees is \in 17,49. You may download the form <u>here</u> and pay the fees at any ATM.

C) TIE CARD

The student residence card you currently hold.

D) COPY OF A VALID PASSPORT

Copy of the picture page, Spanish visa page and entry stamp page.

E) CIVIL REGISTRATION CERTIFICATE

The "empadronamiento" is an official document that the city or town council issues when you register your home address. If you have not yet registered, you must provide an address for notification purposes.

F) TRANSCRIPT

An updated copy of the transcript from your academic programme. If some marks are still not final or have not been published, please ask the University for a provisional certificate.

The Immigration Office requires you to have successfully passed the academic year. To do so, you must pass at least half the subjects in which you are enrolled.

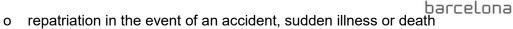
G) LETTER OF ACCEPTANCE FOR THE NEXT ACADEMIC YEAR

This document provides proof that you have been accepted onto the second year of your programme. If you change your course of study, your renewal application will only be accepted if the two programmes are connected and the new programme is on a higher educational level.

H) HEALTH INSURANCE

The policy must be purchased from <u>an authorised company in Spain</u>, must clearly show that it is valid for the duration of your period of residence in Spain and must cover at least:

- o medical expenses
- o hospitalisation



Please note that International insurance won't work, it is different than when you applied for the visa. If you need information on health insurance, please contact our legal advisor, Ms <u>Ida Quinitián</u>.

I) PROOF OF ECONOMIC RESOURCES

You must provide proof that you have sufficient economic resources for the duration of your period of residence in Spain..

• A Spanish bank account with a balance of at least €600 x number of months of your stay, at the time of application.

You can also show evidence of your payslips, if the salary is higher than 600€/month and you can prove you will during the whole year.

A balance of $3.600 \in$ will also be accepted, if you provide a list of all account movements from the last six months and that the average monthly income from that period is greater than $600 \in$.

- **Grants**, in which case you must provide proof of the amount and duration of the grant. If it is an international grant, the documents must be legalised and translated.
 - a. If the grant states the total amount, this amount must be at least €7.200 for 12 months.
 - b. If it states a monthly amount, the amount must be at least €600 per month.
- An official declaration of financial support from parents/guardian:

For this statement to be valid, <u>it must be issued and signed by a public notary or given</u> <u>at a Spanish consulate in the parents' country of residence.</u> The document must be translated into Spanish.

The document must show the amount in Euros you will receive in Spain and the way in which you will receive the money. Credit cards are not an acceptable form of payment.



• Aid from a relative living in Spain

A public deed stating that a close relative will support you financially. The person supporting you must provide proof of his or her economic means.

NOTE: If you plan on entering and residing in Spain with another member of your family, the minimum required amount will be: $\in 600 \times (12 \times (1+0.75^*) = \notin 12.600$

(*0.75 represents your family member).

If you come with two or more family members, this coefficient is 0.50.

Please be aware that if you are planning on entering Spain with your family members, you will also need to present documents which prove your relationship, such as marriage certificate, birth certificate (for children), etc.

4. TRAVELLING DURING THE RENEWAL PROCESS

If you need to travel but still have not received your TIE (student card), or you are waiting to see whether or not your application has been accepted, you may apply at a police station for an "autorización de regreso". That is a travel permit that will allow you to travel during the renewal process (annex 2).

This authorization will allow you to travel up to 90 days without your NIE card.

To get this permit, you must make an appointment at the police station, following these steps: <u>https://sede.administracionespublicas.gob.es/</u> > Extranjeria > Cita previa de extranjeria > Acceder al procedimiento > Provincias disponibles: Barcelona > Cualquier Oficina > Autorización de regreso

For additional help, follow the pictures from Annex 3.

The documents you need to bring to the appointment are:

- Form EX -13, with the option: Titular de autorización de residencia en período de renovación o prórroga
- Pay <u>fees</u> of €10.61. Download the form and pay the fees at any ATM
- Proof of renewal, a document showing your application is being renewed
- NIE and passport (original and copy)
- Flight tickets



5. <u>CITA DE HUELLAS</u>

Once your renewal application has been approved, you need to make an appointment at your local police station. This is called a "cita de huellas". There they will give you a temporary NIE that will be exchanged in 40 days for your NIE card (picture annex 1).

To make the appointment, go to the immigration Office website and follow these steps: <u>sede.administracionespublicas.gob.es/</u> > Extranjería > Cita previa de extranjería > Acceder al procedimiento > Provincias disponibles: Barcelona > Cualquier Oficina > Expedición de tarjeta de identidad de extranjero > Policía – Toma de Huellas

For additional help, follow the pictures from Annex 4

To get your NIE card, you must bring the following documents:

- Renewal acceptance letter
- Form EX- 17
- Passport and expired TIE (original and copy)
- 1 passport picture (do not use the same picture as from your last TIE)
- Appointment at police station
- Civil Registration Certificate (if your address is different)
- $\circ~$ Fees 790 012, you can download the form and pay the fees at any ATM.

After 30 days you will be able to collect your TIE card. Some police stations might request you a second appointment to collect it (such as the Barcelona police station of Rambla Guipúzcoa).



6. ANNEXED

1. PICTURE OF TIE CARD:



2. PICTURE OF "AUTORIZACIÓN DE REGRESO" LETTER

		do.			
	e-fA-d				
	ES	PAŃA			
		IÓN DE REGRE			
				0006056	
	-				
Apeliido(s) NomTamly nome		and the second second			
Nombre	Contract of		- 10	A open is	1 14
Fecha y lugar de		-	-		
Neite Lark Des and Jaco un	nacimiento				1.1.1
Net talk beservations of Nacionalidad	GHANESA				
Note: Lark Date and place of	GHANESA	18			
Nacionalidad	encia número ^{X05}				
Necionalidad	GHANESA O H176763 encia número ^{X05}	213952J	12/09/07	C TENER!	FE
Nere juit bes and assert Nacionalidad Nerenative transfer and the Pasaporte núme: Parmiso de resid The de separ milleaderor Fecha y lugar de e bes et teo de atiliteres to	encia número ^{X05}	213952J o de residencia	ALCE DOALS		
Nere juit bes of eace of Nationalidad	GHANESA H176763 H176763 encla número ^{X05} seed of misión del permis the de direction para para ESTE DOCUMENT GRESAR AL TER DE	213952J o de residencia en deserve of the villo TO QUEDA AUTI RITORIO ESPAÑ	ORIZADO PA	RA SALIR	
Netre juit Des and assent Nacionalidad Metreastablationally Pasaporte númeuro et Permiso de resid The de adjour reflexiblero Fecha y lugar de o bele el les de atilenese to EL TITULAR DE DE ESPAÑA Y RE DE ESPAÑA Y RE VISADO HASTA E Wette por le retor à C Es	GHANESA GHANESA H176763 encia número ^{X05} seest et misión del permis teste desender per ESTE DOCUMENT GRESAR L TER DE misión del permis teste desender per DE Martine de la permis dido en	213952J o de residencia er d'assessi tes ella TO QUEDA AUTI RITORIO ESPAÑ er o SERJEMBRE	ORIZADO PA	RA SALIR SIDAD DE	
Netro juli ber and assed Nacionalidad Netrostativatoreby Pasaporte núme: Permiso de resid The de algor miteratore Fecha y lugar de e bele si tes de alterano o EL TITULAR DE L DE ESPARA Y RE VISADO HASTA E Nation por la result a L D	GHANESA GHANESA H176763 encia número ^{X05} misión del permis teste locument este locument ESTE DOCUMENT ESTE DOCUMENT LO ALTER LI SUBDELLIO LA AUTOPIDO	213952J o de residencia no de residencia to QUEDA AUT TO QUEDA AUT TO QUEDA AUT TO QUEDA AUT SERJEMBRS ADO DEL GOBIETENT ADO DEL GOBIETENT	DRIZADO PA DL SIN NECE	RA SALIR SIDAD DE	
Netro juli ber and assed Nacionalidad Netrostativatoreby Pasaporte núme: Permiso de resid The de algor miteratore Fecha y lugar de e bele si tes de alterano o EL TITULAR DE L DE ESPARA Y RE VISADO HASTA E Nation por la result a L D	en CHANESA CHANESA H176763 encia número ^{X05} misión del permise tra de devider del permise tra de devider del permise tra de devider del permise tra de devider del permise tra devider de devider del permise tra devider de devider de la permise del permise canada de la permise tra devider de devider de la permise del permise tra subsector de la permise tra subsector de la permise tra subsector de la permise del permise tra subsector de la permise tra subsec	213952J o de residencia residencia de ella TO QUEDA AUTI RITORIO ESPAÑ en SERJEMBRE FENERIFE® ADO DEL GOBIERNE	DRIZADO PA DL SIN NECE DE Carrown 2 de2	RA SALIR SIDAD DE	



3. "AUTORIZACIÓN DE REGRESO" APPOINTMENT IN PICTURES

INICIO	PROCEDIMIENTOS -	MIS EXPEDIENTES	MIS NOTIFICACIONES	AYUDA
• AV	riso : Para visualizar las notif	caciones en el ámbito de E	xtraniería deberá acceder a tra	vés de la opción "Mis Expedientes"
Inicio / Extrar	jería			
Extra	anjería			
	dimientos de la categor	ia Extranjeria		
8 proce	dimientos			
Inforr	nación sobre el estado d	e tramitación de los expe	edientes de extranjería +	
Inforr	nación sobre el estado d	e tramitación de los expe	edientes de extranjería 🔸	
	nación sobre el estado de Previa de Extranjería +	e tramitación de los expe	edientes de extranjería +	

ULC

Inicio / Cita previa de extranjería

Cita previa de extranjería

Cita previa de extranjería

TÍTULO DEL PROCEDIMIENTO:

Cita previa de extranjería

SUMARIO:

Cita previa para la presentación de autorizaciones en las oficinas de extranjeros.

ÓRGANO RESPONSABLE:

Delegaciones y Subdelegaciones del Gobierno

CORREO ELECTRONICO DE CONTACTO DE LOS RESPONSABLES DEL CONTENIDO DE LA PAGINA: Oficina de extranjeros de la provincia correspondiente

INSTRUCCIONES DEL PROCEDIMIENTO:

Cita previa para la presentación de solicitudes en las oficinas de extranjería.

- Autorizaciones de trabajo y residencia por cuenta ajena inicial: La solicitud debe ser realizada por el empleador o su
 representante autorizado.
- Autorizaciones de reagrupación familiar: La solicitud de cita debe ser realizada por el reagrupante o su representante autorizado.
- Autorizaciones de residencia de menores o incapacitados: La solicitud debe ser realizada por el padre o la madre o el
 representante legal (no es necesaria la presencia del menor).
- Resto de autorizaciones: La solicitud de cita debe ser realizada por el ciudadano extranjero o su representante autorizado.

REQUISITOS TÉCNICOS DEL PROCEDIMIENTO:

Navegador de Internet Microsoft Internet Explorer 7 o superior, Mozilla Firefox 3.

En cumplimiento del artículo 13 del Reglamento (UE) 2016/679 general de protección de datos, de 27 de abril de 2016 (RGPD) se informa de que los datos personales facilitados corresponden al tratamiento de datos de la Actividad Cita previa, incluida en el Registro público de Actividades de Tratamiento (RAT) puesto a disposición a través de la web del Ministerio de Política Territorial y Función Pública, en el siguiente enlace web: http://www.mptfp.gob.es/portal/ministerio/proteccion-datos/rat.html para el ejercicio de potestades públicas.

Puede ejercitar sus derechos de acceso, rectificación, supresión y portabilidad de sus datos, de limitación y oposición a su tratamiento, así como a no ser objeto de decisiones basadas únicamente en el tratamiento automatizado de sus datos, cuando procedan, a través del siguiente enlace web: http://www.mptfp.gob.es/portal/ministerio/proteccion-datos/ejercicio-derechos.html. El derecho a presentar una reclamación podrá ejercerlo ante la Agencia Española de Protección de Datos.

Acceder al Procedimiento



Por favor, seleccione la provincia donde desea solicitar la cita previa. PROVINCIAS DISPONIBLES Barcelona	Select this box to displate the list of cities, and select: <u>Barcelona</u>



ULC barcelona

<u>LEAATENTAMENTE</u> De conformidad con lo dispuesto en la disposición adicional tercera y el artículo 5 del Real Decre La autorización de regreso es un documento personal que permite una salida de España de un extranjero y su posterior de su validez.

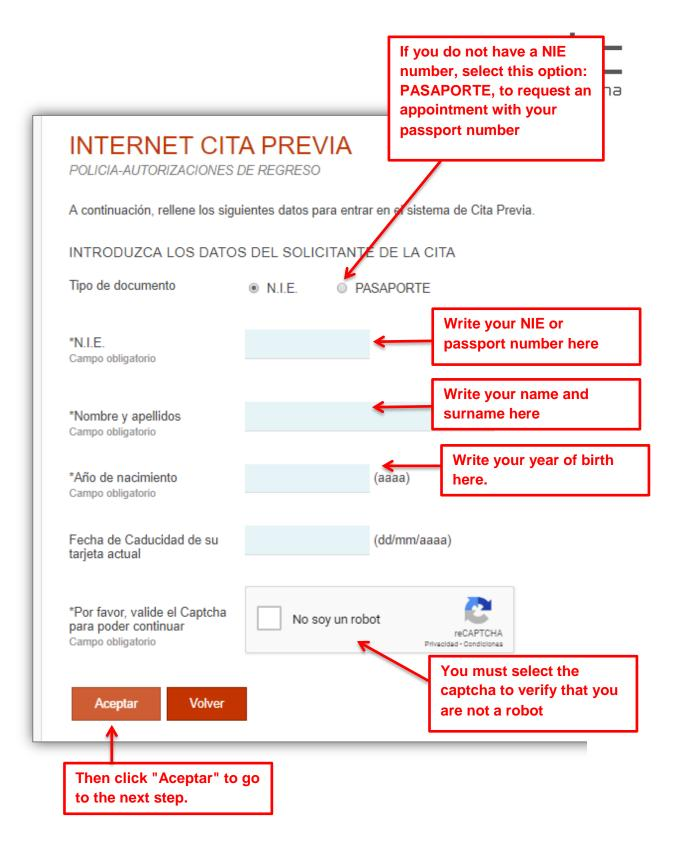
La entrega de la autorización de regreso ser hará siempre al ciudadano extranjero que sea destinatario del documento, autorización podrá ser recogida por su representante legal.

La validez de este documento no superará los 90 días contados:

- Si la autorización de residencia o estancia no está en periodo de renovación, desde la fecha de concesión.

- Si la autorización de residencia o estancia está en periodo de renovación, desde la fecha de caducidad de la autorizac fecha de concesión, si se solicita después de la caducidad de la autorización.





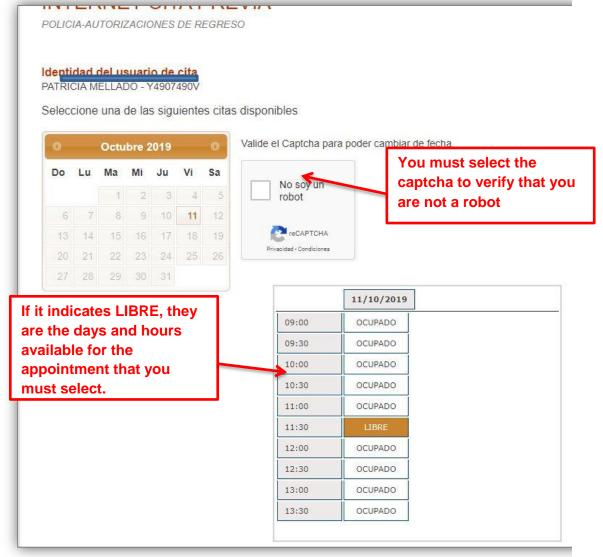






INTERNET O	VITA PREVIA	
Identidad del usuario	de cita	
INFORMACIÓN COMPLE	MENTARIA	Write your telephone
*Teléfono Campo obligatorio	1	number here
*e-Mail Campo obligatorio		Write your e-mail address here
*Repita e-Mail Campo obligatorio		Repeat your e-mail address here
	na dirección correcta de e- ión una copia del justifican	
Por causas ajenas a la s hotmail.	ecretaría de Estado, esta	mos encontrando incidencias en la recepció
	orreos enviados por la S	ede Electrónica no están llegando correctamo
Siguiente Si	alir	
You must select: "S the next step.	guiente" for	











4. CITA DE HUELLAS APPOINTMENT IN PICTURES



INICIO PROCEDIMIENTOS V MIS EXPEDIENTES MIS NOTIFICACIONES AYUDA
• Aviso: Para visualizar las notificaciones en el ámbito de Extranjería deberá acceder a través de la opción "Mis Expedientes"
Inicio / Extranjería
Extranjería
Procedimientos de la categoría Extranjería 8 procedimientos
Información sobre el estado de tramitación de los expedientes de extranjería +

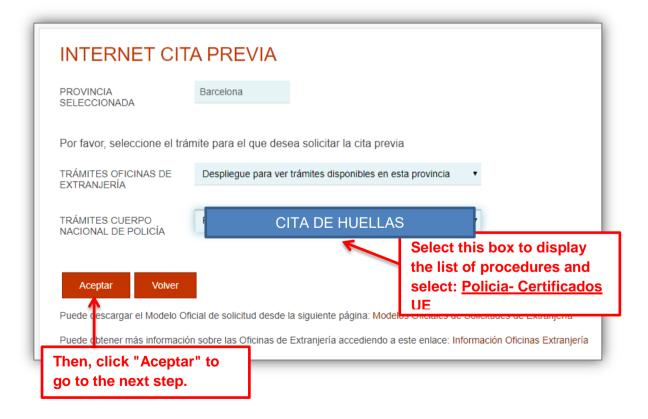
STUDENT NIE RENEWAL



Cita ı	previa de extranjería
	a de extranjería
ΓÍTULO	DEL PROCEDIMIENTO:
Cita previ	a de extranjería
SUMARI	0:
Cita previa	a para la presentación de autorizaciones en las oficinas de extranjeros.
RGAN	O RESPONSABLE:
)elegacio	nes y Subdelegaciones del Gobierno
	D ELECTRONICO DE CONTACTO DE LOS RESPONSABLES DEL CONTENIDO DE LA PAGINA: extranjeros de la provincia correspondiente
NSTRU	CCIONES DEL PROCEDIMIENTO:
cita previa	a para la presentación de solicitudes en las oficinas de extranjería.
	zaciones de trabajo y residencia por cuenta ajena inicia l: La solicitud debe ser realizada por el empleador o su antante autorizado.
Autoriz Autoriz	zaciones de reagrupación familiar: La solicitud de cita debe ser realizada por el reagrupante o su representante autorizado. zaciones de residencia de menores o incapacitados: La solicitud debe ser realizada por el padre o la madre o el
	entante legal (no es necesaria la presencia del menor). de autorizaciones : La solicitud de cita debe ser realizada por el ciudadano extranjero o su representante autorizado.
REQUIS	ITOS TÉCNICOS DEL PROCEDIMIENTO:
	or de Internet Microsoft Internet Explorer 7 o superior, Mozilla Firefox 3.
se inforr en el Re Territoria para el e Puede ej tratamie proceda	plimiento del artículo 13 del Reglamento (UE) 2016/679 general de protección de datos, de 27 de abril de 2016 (RGPD) na de que los datos personales facilitados corresponden al tratamiento de datos de la Actividad Cita previa, incluida gistro público de Actividades de Tratamiento (RAT) puesto a disposición a través de la web del Ministerio de Política al y Función Pública, en el siguiente enlace web: http://www.mptfp.gob.es/portal/ministerio/proteccion-datos/rat.html jercicio de potestades públicas. jercitar sus derechos de acceso, rectificación, supresión y portabilidad de sus datos, de limitación y oposición a su nto, así como a no ser objeto de decisiones basadas únicamente en el tratamiento automatizado de sus datos, cuando n, a través del siguiente enlace web: http://www.mptfp.gob.es/portal/ministerio/proteccion-datos/ejercicio- s.html. El derecho a presentar una reclamación podrá ejercerlo ante la Agencia Española de Protección de Datos.



	a provincia donde desea solicitar la cita previa.	Select this box to display the list of cities, and
PROVINCIAS DISPONIBLES	Barcelona	select: Barcelona
Aceptar V	/olver	
Pue le descargar el Mo	delo Oficial de solicitud desde la siguiente página	a: Modelos Oficiales de Solicitudes de Extranjería





CERTIFICADO DE REGISTRO DE CIUDADANO DE LA U.E.

Los ciudadanos de un Estado miembro de la Unión Europea, de otro Estado parte en el Acuerdo sobre el Espacio Económico Europeo o Suiza que vayan a residir en el territorio del Estado Español por un período superior a tres meses están obligados a solicitar su inscripción en el Registro Central de Extranjeros.

Requisitos

Entrar

Volver

Documentación exigible

Plazo de presentación: tres meses contados desde la fecha de entrada en España.

Expedición del certificado de registro: una vez abonada la tasa (modelo 790 código 012 que le será entregada en la oficina correspondiente), previa constatación de los requisitos, se expedirá inmediatamente al ciudadano de la Unión un certificado de registro en el que constará el nombre, nacionalidad, domicilio, número de identidad de extranjero y fecha de registro.



INTERNET CI POLICIA-CERTIFICADOS UE		VIA	If you do not have a NII number, select this option: PASAPORTE, to request an appointmen with your passport number
Tipo de documento	N.I.E.	O D.N.I.	Pasaporte / Documento de identidad
*N.I.E. Campo obligatorio		~	Write your NIE or passport number here
*Nombre y apellidos Campo obligatorio		~ -	Write your name and surname here
*País de nacionalidad Campo obligatorio	Selecciona	r 🗲 🗕	Select your country of nationality here
*Por favor, valide el Captcha para poder continuar Campo obligatorio	N	oy un robot	reCAPTCHA
Aceptar Volver		cap	u must select the otcha to verify that you not a robot
Then click "Aceptar" to the next step.	o go		



INTERNET POLICIA-CERTIFICAD	CITA PREVIA			
Identidad del usuar	io de cita			
A continuación puede s	eleccionar cualquiera de las siguiente	s opciones		
Solicitar Cita	Consultar Citas Confirmadas	Anular Cita	Salir	
1				
	t: "Solicitar Cita". If there vailable, the day and tim opear.			



Last update March 2024