EU CERTIFICATE APPLICATION



EU STUDENTS

EU CERTIFICATE APPLICATION

INDEX

- 1. IMPORTANT POINTS
- 2. EU CERTIFICATE APPLICATION PROCESS
- 3. EU CERTIFICATE REQUIRED DOCUMENTS:
 - A. Passport or National ID
 - B. EX-18 Form
 - C. Fees
 - D. UIC enrolment letter
 - E. Health insurance

4. ANNEXED PICTURES

Sample images of key documents and steps

1. IMPORTANT POINTS

- EU citizens can live in Spain without an EU certificate for three months from the date of entering the country
- ✓ Appointments to get your EU Certificate are limited. You may have to try more than once before you get one
- ✓ Appointments can be made at any police station in the province of Barcelona
- ✓ This information is only for students. If you are going to work in Spain, the documents required will vary

You can contact our Legal Advisor, Ida Quintián (iquintian.extern@uic.es), if you have any questions about the TIE process. Please note that this information and guidance is a free service provided by the university. However, you will be charged if you would like her to submit the application on your behalf.

2. EU CERTIFICATE APPLICATION PROCESS

You must make an appointment at any police station in the province of Barcelona. You will have to take all the required documents to your appointment, along with a print-out of your appointment confirmation.

Appointments are limited see Annex 1 for an example of an EU Registration Certificate.

You can make an appointment on the website of the Foreign Office (Oficina de Extranjería) by following the steps below:

- https://sede.administracionespublicas.gob.es/pagina/index/directorio/icpplus
- ✓ Acceder al procedimiento
- Provincias disponibles: Barcelona
- ✓ Certificado UE

See Annex 2 for pictures of the steps you should follow.

EU CERTIFICATE APPLICATION



3. EU CERTIFICATE REQUIRED DOCUMENTS

A) PASSPORT or NATIONAL ID

You must take your original passport or your National ID and also a photocopy of it.

B) EX-18 FORM

You must fill in and sign the <u>EX-18 application form</u>.

Please note that any incomplete or incorrect applications will be rejected, requiring the applicant to make a new appointment at a later date.

If you don't speak Spanish, you can follow the instructions on how to fill in the EX-18 form shown in Annex 3.

C) FEES

You will have to pay a fee of €12 to process your application. In order to do so, you will have to fill in the <u>Tax payment form</u>, number 790 (012) and select: "Certificado de registro de residente comunitario o Tarjeta de residencia de familiar de un ciudadano de la Unión".

You will then have to print it out and you can use the bar code to pay the fee at any ATM machine. Make sure you take this form along to your appointment showing that payment has been made so that your application can be processed quicker.

D) UIC ENROLMENT LETTER

Once you have been admitted to UIC Barcelona and have paid your tuition fees in full, your faculty will provide you an enrolment letter.

The letter will include your name, address and registration at UIC with the length of your programme.

E) HEALTH INSURANCE

There are two options:

1. European Health Card

If you are a resident of the European Union and have obtained this card, there is no need for additional insurance.



2. Private insurance

The policy must be purchased from an authorised company in Spain a clearly show that it is valid for the duration of your period of resi Spain. It must at least cover:

- i. medical expenses
- ii. hospitalisation
- iii. repatriation in the event of an accident, sudden illness or death

If you need information on health insurance, please contact our legal advisor, Ms. Ida Quintián. She is an agent for the insurance company SANITAS, which provides health insurance that meets Foreign Office requirements.

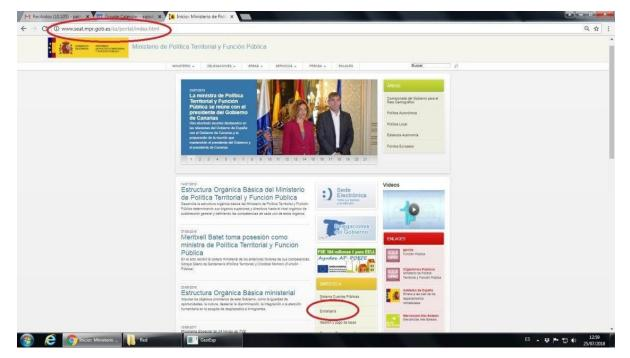
4. ANNEXED PICTURES

Sample images of key documents and steps

1. EU RESIDENCY CERTIFICATE







2. EU CERTIFICATE (CERTIFICADO DE REGISTRO) APPOINTMEN.



INI	CIO PR	OCEDIMIENT	os 🔻	MIS EXPEDIENTES	MIS NOTIFICACIONES	Aroba
!	• Aviso:	Para visualizar	las notifi	caciones en el ámbito de E	xtranjería deberá acceder a tra	avés de la opción "Mis Expedientes"
Inic	io / Extranjería					
1	Extranj	jería				
	Procedimi 8 procedimi		ategor	ia Extranjeria		
	Informaci	ión sobre el es	stado de	e tramitación de los expe	edientes de extranjería 🔸	
	Cita Prev	via de Extranje	ería +			
	e extranjería					

Cita previa de extranjería

Cita previa de extranjería

TÍTULO DEL PROCEDIMIENTO: Cita previa de extranjería

SUMARIO:

Cita previa para la presentación de autorizaciones en las oficinas de extranjeros.

ÓRGANO RESPONSABLE:

Delegaciones y Subdelegaciones del Gobierno

CORREO ELECTRONICO DE CONTACTO DE LOS RESPONSABLES DEL CONTENIDO DE LA PAGINA: Oficina de extranjeros de la provincia correspondiente

INSTRUCCIONES DEL PROCEDIMIENTO:

Cita previa para la presentación de solicitudes en las oficinas de extranjería.

- Autorizaciones de trabajo y residencia por cuenta ajena inicial: La solicitud debe ser realizada por el empleador o su
- representante autorizado. Autorizaciones de reagrupación familiar: La solicitud de cita debe ser realizada por el reagrupante o su representante autorizado. Autorizaciones de residencia de menores o incapacitados. La solicitud debe ser realizada por el padre o la madre o el representante legal (no es necesaria la presencia del menor).
 Resto de autorizaciones: La solicitud de cita debe ser realizada por el ciudadano extranjero o su representante autorizado.

REQUISITOS TÉCNICOS DEL PROCEDIMIENTO:

Navegador de Internet Microsoft Internet Explorer 7 o superior, Mozilla Firefox 3.

En cumplimiento del artículo 13 del Reglamento (UE) 2016/679 general de protección de datos, de 27 de abril de 2016 (RGPD) se informa de que los datos personales facilitados corresponden al tratamiento de datos de la Actividad Cita previa, incluida en el Registro público de Actividades de Tratamiento (RAT) puesto a disposición a través de la web del Ministerio de Política Territorial y Función Pública, en el siguiente enlace web: http://www.mptfp.gob.es/portal/ministerio/proteccion-datos/rat.html para el ejercicio de potestades públicas. Puede ejercitar sus derechos de acceso, rectificación, supresión y portabilidad de sus datos, de limitación y oposición a su

tratamiento, así como a no ser objeto de decisiones basadas únicamente en el tratamiento automatizado de sus datos, cuando procedan, a través del siguiente enlace web: http://www.mptfp.gob.es/portal/ministerio/proteccion-datos/ejercicio-derechos.html. El derecho a presentar una reclamación podrá ejercerlo ante la Agencia Española de Protección de Datos.

Acceder al Procedimiento

PROVINCIAS DISPONIBLES	incia donde desea solicitar la cita previa. Barcelona	Select this box to display the list of cities, and select: <u>Barcelona</u>
, i i i i i i i i i i i i i i i i i i i	Oficial de solicitud desde la siguiente página: ción sobre las Oficinas de Extranjería accedier eptar'' to go	Modelos Oficiales de Solicitudes de Extranjería ndo a este enlace: Información Oficinas Extranjería
ELECCIONADA	ámite para el que desea solicitar la cita	a previa
ROVINCIA ELECCIONADA or favor, seleccione el tra RÁMITES OFICINAS DE XTRANJERÍA	ámite para el que desea solicitar la cita Despliegue para ver trámites disponible	
ELECCIONADA or favor, seleccione el tra RÁMITES OFICINAS DE		
ELECCIONADA or favor, seleccione el tra RÁMITES OFICINAS DE XTRANJERÍA RÁMITES CUERPO ACIONAL DE POLICÍA Aceptar Volver	Despliegue para ver trámites disponible	Select this box to displating select: Policia- Certification

ULC barcelona

CERTIFICADO DE REGISTRO DE CIUDADANO DE LA U.E.

Los ciudadanos de un Estado miembro de la Unión Europea, de otro Estado parte en el Acuerdo sobre el Espacio Económico Europeo o Suiza que vayan a residir en el territorio del Estado Español por un período superior a tres meses están obligados a solicitar su inscripción en el Registro Central de Extranjeros.

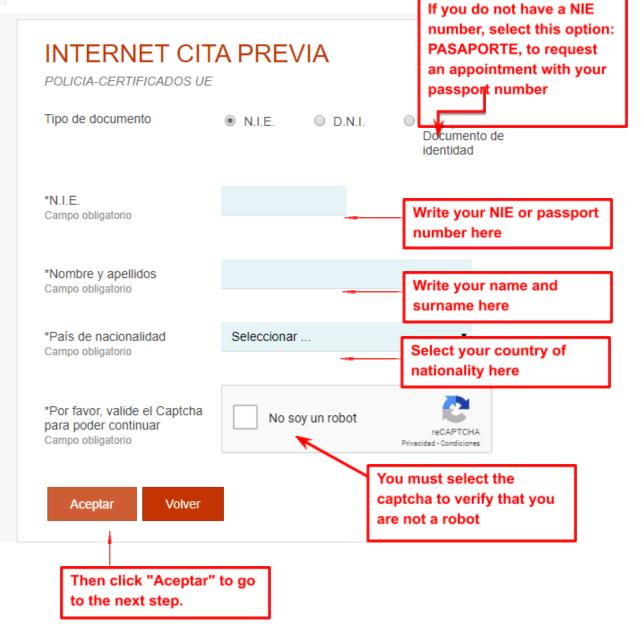
Requisitos

Documentación exigible

Plazo de presentación: tres meses contados desde la fecha de entrada en España.

Expedición del certificado de registro: una vez abonada la tasa (modelo 790 código 012 que le será entregada en la oficina correspondiente), previa constatación de los requisitos, se expedirá inmediatamente al ciudadano de la Unión un certificado de registro en el que constará el nombre, nacionalidad, domicilio, número de identidad de extranjero y fecha de registro.

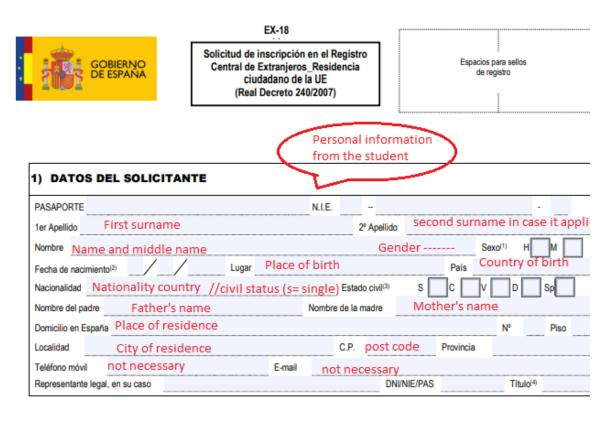


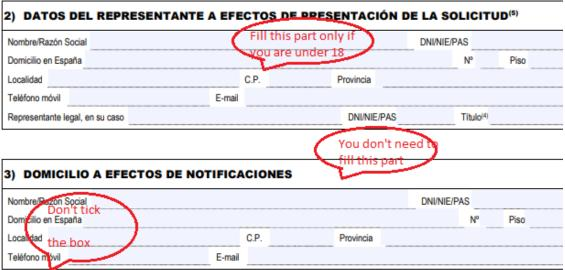






2. EX-18 FORM





CONSIENTO que las comunicaciones y notificaciones se realicen por medios electrónicos (6)

Nombre y apellidos del titular

4) SITUACIÓN EN ESPAÑA® № DE FAMILIARES QUE ACOMPAÑAN O SE REÚNEN CON EL SOLICITANTE EN ESPAÑA **RESIDENCIA TEMPORAL** Trabajador por cuenta ajena Trabajador por cuenta propia No activo con recursos suficientes y seguro de enfermedad Estudiante con recursos suficientes y seguro de enfermedad INacional UE/EEE/Suiza, familiar de otro nacional incluido en los apartados anteriores - DNI/NIE/PAS del ciudadano UE/EEE/Suiza que da derecho - Vinculo con el ciudadano UE/EEE/Suiza que da derecho **X RESIDENCIA PERMANENTE** Residencia continuada en España durante 5 años 🔲 Trabajador en edad de jubilación y derecho a pensión con actividad en España durante 12 meses y residencia de 3 años Trabajador en edad de jubilación y derecho a pensión con actividad en España durante 12 meses y cónyuge/pareja español 🛄 Trabajador en edad de jubilación y derecho a pensión con actividad en España durante 12 meses y cuyo cónyuge/pareja perdió la nacionalidad española por su matrimonio/inscripción Trabajador en jubilación anticipada con actividad en España durante 12 meses y residencia de 3 años I Trabajador en jubilación anticipada con actividad en España durante 12 meses y cuyo cónyuga/pareja es español 🔲 Trabajador en jubilación anticipada con actividad en España durante 12 meses y cuyo cónyuge/pareja perdió la nacionalidad española por su matrimonio/inscripción Trabajador en incapacidad permanente habiendo residido en España durante más de 2 años continuados Trabajador en incapacidad permanente consecuencia de accidente de trabajo o enfermedad profesional Trabajador en incapacidad permanente con cónyuge/pareja español 🔲 Trabajador en incapacidad permanente y cuyo cónyuge/pareja perdió la nacionalidad española por su matrimonio/inscripción Trabajador que después de 3 años consecutivos de actividad y residencia en España desempeña su actividad en otro EM manteniendo la residencia en España Otros estudiante(especificar) MODIFICACIÓN De datos personales Por cambio de domicilio Por cambio de Documento de Identidad/Pasaporte (especificar) Otros... BAJA POR CESE Especificar la causa Las personas abajo firmantes se hacen responsables de la veracidad de los datos consignados y de la documentación que se acompaña.⁽⁶⁾ FIRMA DEL SOLICITANTE (o representante legal, en su caso)



FIRMA DEL CIUDADANO DE LA UNIÓN (familiar del solicitante)

sign here

Last update March 2024